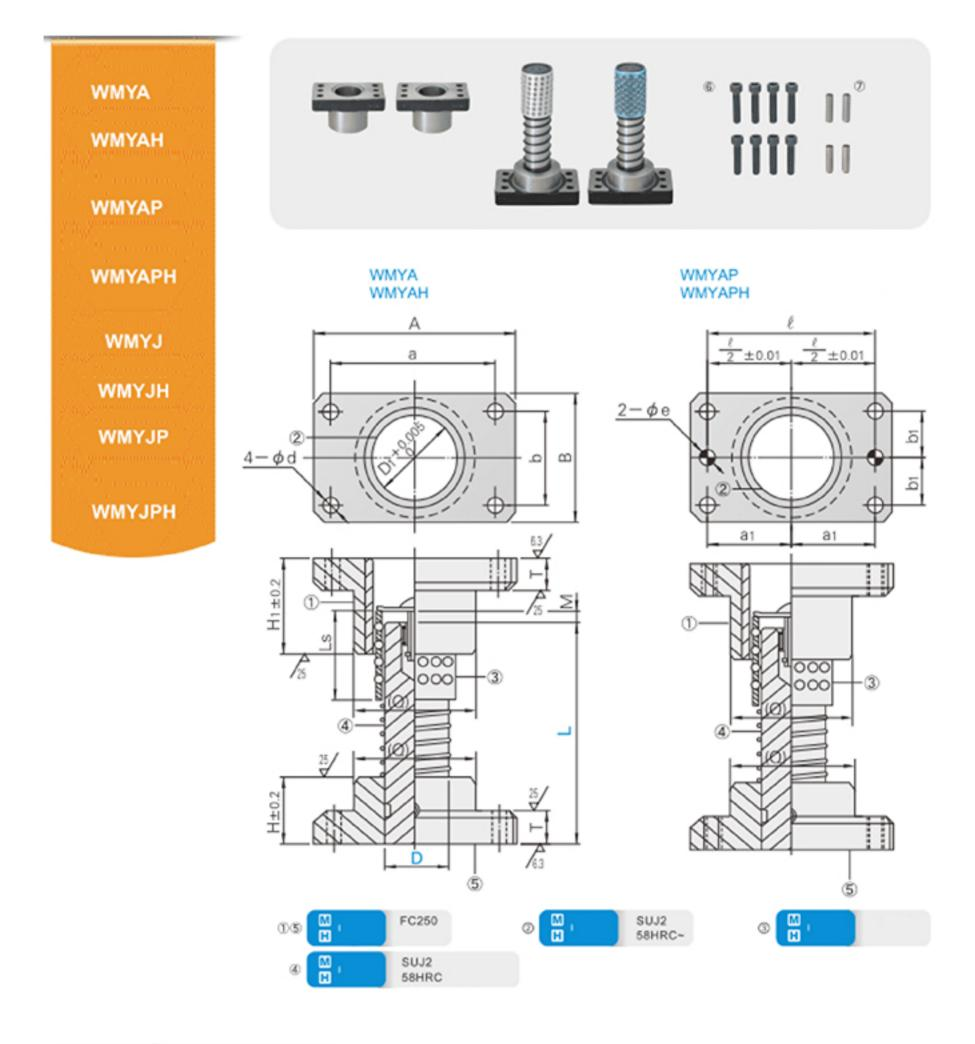
Plain guide post sets - WMYA WMYAH WMYAP WMYAPH WMYJ WMYJH WMYJP WMYJPH

Guide Post Sets





🐺 I ORDER	Catalo WMY	g No L 125 - 90
Catalog	No.	
Туре	D	La construction de la construction
WMYA WMYJ WMYAH WMYJ WMYAP WMYJ WMYAPH WMYJ	20 25 32 PH 38	90 · 100 · 110 · 120 · 130 · 140 · 150 · 160 90 · 100 · 110 · 120 · 130 · 140 · 150 · 160 · 170 · 180 · 200 · 110 · 120 · 130 · 140 · 150 · 160 · 170 · 180 · 200 · 220 · 240 · 260 130 · 140 · 150 · 160 · 170 · 180 · 200 · 220 · 240 · 260 · 300
	50	170 · 180 · 200 · 220 · 240 · 260 · 300 · 350

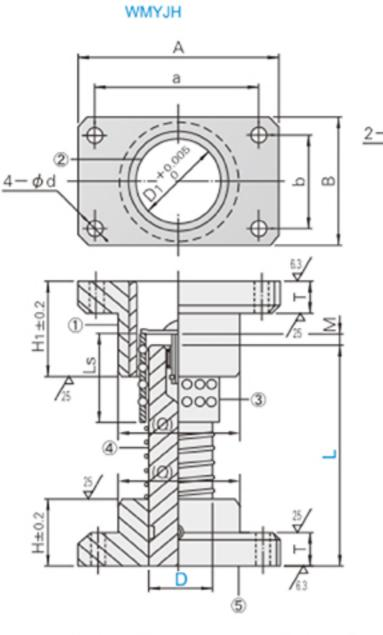


Plain guide post sets - WMYA WMYAH WMYAP WMYAPH WMYJ WMYJH WMYJP WMYJPH

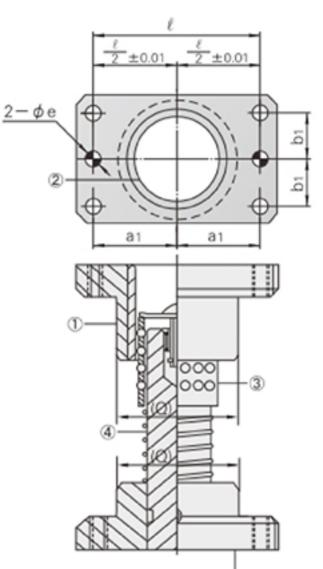
Guide Post Sets







WMYJ



5

POM

WMYJP

WMYJPH







SUJ2 58HRC~ M ٢

D	D1	٨	в	а	b	d	н	81	т	٩	Ls	м	w	a1	b1	•	9H7	۹	9
20	26	74	44	56	30	6.6	30	50	15	42	50	0~20	56	28	15	6	+0.012	WCB 6-30	WMSTM 6-20
25	31	84	48	66	30	9	30	50	20	46	50	0~20	66	33	15	8		WCB 8-35	WMSTM 8-30
32	40	100	58	76	36	11	40	60	20	56	60	0~25	76	38	18	8	+0.015	WCB10-40	WMSTM 8-30
38	48	130	75	100	44	11	50	70	25	73	70	0-29	100	50	22	10		WCB10-45	WMSTM10-40
50	60	155	90	125	60	14	65	90	25	87	90	0-42	125	62.5	30	10		WCB12-50	WMSTM10-40